

# WEB受付方法 (診察・予防接種)

## ログイン

診察券番号と誕生日(月日)を入力してください。

診察券番号

誕生日

月

日



次回から入力を省略

ログイン後のメニュー画面をブックマークしてください。

① [毎回ログイン画面が表示されてしまう方はこちら](#)



ログインする

初診の方はこちら


(診察券番号をお持ちでない方)


初診受付された方で受付確認・キャンセルをされる場合は「初診の方はこちら」から再度ログインしてください。


② [使い方ガイド](#)

\* **診察券をお持ちの方**は、「診察券番号」と「お誕生日」を入力して、[ログイン](#)します。

\* **初めての方（初診の方）**は、「[初診の方はこちら](#)」から先へ進むことができます。予約受付後も、初診の方はこちらから予約の確認・キャンセルが出来ます。

 **受付する**

 予約確認・キャンセル

 本日の診療状況

\* 予約をする場合は「**受付する**」を選んで頂き、先へ進みます。

**午前診療の予約**は当日午前7:00~11:45まで

**午後診療の予約**は当日午前8:00~18:45まで

**日曜午後診療の予約**は当日午前11:00~15:30まで

※日曜午後は予防接種・インフルエンザワクチンの受付はしていません。

\* 「**予約番号の確認・キャンセル**」をされる方はこちらから行うことができます。

\* 「**本日の診療状況**」から診療の進み具合をご確認いただき、ご自身の予約番号が近づいてきましたらご来院ください。

午前/午後診療のともに予約番号1番の方から順番に診察が進んでいきます。

☆午前診療 9 : 0 0 ~ 1 2 : 0 0

☆午後診療 1 6 : 0 0 ~ 1 9 : 0 0

☆日曜午後診療 1 4 : 0 0 ~ 1 6 : 0 0

\* 「**本日の予約状況**」の表示です。

診察・予防接種・インフルエンザの項目があり、

「**空**」は予約人数に空きがあるため**予約可能**

「**満**」は予約人数上限のため**予約不可**となります。

※キャンセルがでた場合は自動で「満」から「空」に表示が変わり、キャンセルされた人数分の予約が可能となります。

## 本日の予約状況

項目	午前	午後
診察	空	休診
予防接種	空	休診
インフルエンザワクチン	満	休診

科目選択 項目選択 受付選択 受付確認 受付完了

項目選択

選択してください。

診察

予防接種

インフルエンザワクチン

← 前の画面に戻る

🏠 トップページに戻る

＊「**診察**」をご希望の方はこちらを押して先に進みます。当日の症状などを選択・記載して頂くようお願い致します。

※発熱や感染症疑いのあるお子さまは、個室(隔離部屋)での待機・診察となります。当院到着後、隔離室入口のインターホンを鳴らしていただくか、お電話にて到着のご連絡をお願い致します。

＊「**予防接種（定期接種）**」をご希望の方はこちらを押して先に進みます。

当日の接種希望ワクチンを選択・記載して頂くようお願い致します。

予防接種と同時に診察をご希望の方はこちらからの受付をお願い致します。

※こちらからの予約はインフルエンザワクチンの予約とはなりません。ご注意ください。

＊「**インフルエンザワクチン**」接種をご希望の方はこちらを押して先に進みます。

※「インフルエンザワクチン」の項目がない場合は、接種を行っておりません。受付開始・再開時期は当院ホームページにてご確認ください。

● 項目選択

● 受付選択

● 受付確認

● 受付完了

## 受付の選択

受付される方を☑選択し(最大10人まで)、「次へ」ボタンを押してください。

なお、ご家族で初診の方(診察券番号のない方)も受付できます。

## 診察券をお持ちの方

ご家族で診察券番号をお持ちの方は、「家族登録」をしておく、とまとめて簡単に受付をお取りできます。

 [家族登録はこちら](#)



様 (    )



様 (    )



様 (    )



様 (    )

## 診察券番号のない方(ご家族で初診の方)

ご家族で初めて受付をされる場合は、ご連絡先の電話番号を入力し、初診受付される人数を選択してください。

電話番号

※市外局番から10桁または携帯電話で11桁で入力してください。

初診受付人数

初診なし▼

次へ

\* 予約受付される方を☑選択し、「次へ」を押します。事前に家族登録(診察券がある方)をしておく、と同時に複数人の受付ができます。最大10人まで受付可能です。

\* 診察券をお持ちの方と一緒に、初診の方(ご家族で初診の方)も受付可能です。お電話番号の入力と初診受付人数をチェックボックスからお選びください。  
(例：診察券ある方1人と初診の方2人 などが同時に受付できます。初診人数は最大5名まで受付可能です。)



受付選択

受付確認

受付完了

## 症状の選択

来院される主訴（症状）はなんですか？当てはまる症状をすべて選択し「次へ」ボタンを押してください。  
症状の項目と該当しない方はお電話で予約してください。

診察券番号： 様

◆「診察」の方は該当項目にチェックをお願いします。

☐ ・近親者にコロナ陽性者います

☐ ・発熱（37.5℃以上）

☐ ・咳

☐ ・鼻水

☐ ・吐き気・嘔吐

☐ ・腹痛・下痢

☐ ・皮膚症状

その他

◆「予防接種」の方はご希望のワクチンにチェックをお願いします。

☐ ・ロタウイルス

☐ ・B型肝炎

☐ ・Hib

☐ ・小児用肺炎球菌

☐ ・四種混合

☐ ・BCG

☐ ・水痘

☐ ・MR（麻疹・風疹）

☐ ・おたふく（自費）

☐ ・日本脳炎

☐ ・二種混合

☐ ・子宮頸がんワクチン

その他

◆「インフルエンザワクチン」接種ご希望の方はチェックをお願いします。

☐ ・インフルエンザワクチン

その他

次へ

\*「**診察**」の方は**来院される主訴（症状）**を  
✓選択してください。項目は複数選択が可能です。  
当てはまる項目がない場合、その他の欄へ症状の記載をお願いします。

（例 その他「アレルギー症状」）

選択・記載が済みましたら「次へ」を押して先へ進みます。

※**予防接種と診察を同時にご希望の方は、**項目選択の時点で「**予防接種**」を選択し、症状・希望のワクチン両方の項目を選択してください。

\*「**予防接種**(定期接種)」の方は、接種を希望されるワクチンを✓選択してください。項目は複数選択が可能です。

選択・記載が済みましたら「次へ」を押して先へ進みます。

※**中学3年生までは予防接種(インフルエンザワクチン含む)に必ず“母子手帳”が必要です。お忘れになると接種できません。**

\*「**インフルエンザワクチン**」の方は、インフルエンザワクチンを✓選択してください。  
インフルエンザワクチンと同時にその他のワクチン接種をご希望の方は、ご希望のワクチンを✓選択・記載してください。  
選択・記載が済みましたら「次へ」を押して先に進みます。

● 項目選択 ● 受付選択 ● 受付確認 ● 受付完了

### 受付の選択

受付区分(午前・午後)を選択してください。

日付	午前	午後
/ ( )	午前	午後

\* ご希望の受付区分「**午前**」・「**午後**」を選択してください。

☆午前診療 9:00~12:00

☆午後診療 16:00~19:00

☆日曜午後診療 14:00~16:00

(午前・午後ともに予約番号1番の方から診察を開始します)

● 項目選択 ● 受付選択 ● 受付確認 ● 受付完了

### 受付内容の確認

※この時点ではまだ受付は確定していません。

以下の内容でよろしければ、「受付」ボタンを押してください。

受診内容	診察・予防接種
項目	★インフルエンザワクチン
日付区分	/ ( ) 午前
お名前	★様 症状：インフルエンザワクチン

受付する

\* 「**受付内容**」「**項目**」「**日付・区分**」「**お名前**」をご確認ください。

※この時点ではまだ受付は確定していません。

受付内容にお間違いがなければ【**受付する**】を押してください。

次の画面へ進み【**受付の確定**】が表示されますと、予約の受付確定です。

★※**インフルエンザワクチンをご希望の場合は**、  
「項目」がインフルエンザワクチンになっているか、  
「お名前（症状：）」にインフルエンザワクチンと記載されているか確認してください。

項目選択 受付選択 受付確認 受付完了

受付の確定

以下の内容で受付を承りました。

受診内容	診察・予防接種
項目	インフルエンザワクチン
日付区分	□/□(□) 午□
受付番号	午□ □番 □様 症状：インフルエンザワクチン

📄 受付確認画面へ

🏠 トップページに戻る

\* こちらの画面が表示されますと**受付確定**です。  
再度、受付内容の確認をお願い致します。  
(「受付内容」「項目」「日付区分」「受付番号」)  
「[受付確認画面へ](#)」を押していただくと、予約の確認・  
取り消しが可能です。

\* 「受付番号」に表示されている□**番**がご予約された番号(順番)となります。  
現在何番の方まで診察が進んでいるかの確認は、  
トップページへ戻り「**本日の診療状況**」から確認  
することができます。ご自身の予約番号が近づい  
てきましたら、ご来院ください。

※午前/午後ともに予約番号1番の方から診察が始まります。  
診療が開始してから現在の診療状況(現在何番の方まで  
お呼び出ししているか)の確認が可能となります。

※ 番号のお呼び出しは、原則として“5番ずつのグループ”  
でお呼びしております。  
(診療開始：1→5番まで,6番→10番まで,11→15番まで....)